

Artigo

[Angelo Bruno Braga](#) · Jun. 30, 2021 3min de leitura

Como aprender na Comunidade de Desenvolvedores? Parte 1

Olá Desenvolvedores,

Nesta postagem nós gostaríamos de falar com vocês como tirar o máximo proveito da Comunidade de Desenvolvedores para aprender o máximo que você puder com os experts da tecnologia InterSystems!



Prestem atenção nestes passos para se tornar um usuário avançado de nossa comunidade!

Siga os membros que você se interessa

Você pode seguir qualquer membro da Comunidade que publica conteúdos que você gosta ou se interessa. Para isso, clique no botão "Seguir" na barra lateral direita de qualquer membro e você será notificado por e-mail sempre que este membro publicar uma postagem (artigo/pergunta/anúncio ,etc.) na Comunidade.

Anastasia Dyubaylo

[@Anastasia.Dyubaylo](#)

Community Manager at
InterSystems Corp.



Follow

Você também pode selecionar no menu superior a opção "Membros" e procurar por uma pessoa específica ou membros com mais visualizações, maior quantidade de likes... e começar a segui-los.

Siga as tags que você tem interesse

Todas as tags utilizadas para descrever as postagens na Comunidade podem ser encontradas na seção "Tags" na página inicial da Comunidade de Desenvolvedores:

Na [Árvore de Tags da Comunidade de Desenvolvedores](#), você poderá encontrar tópicos que você tenha interesse e então seguir as tags relacionadas a eles. Para isso, selecione a tag e clique no botão "Seguir" próxima a ela.

Quando você segue qualquer uma das tags, você recebe um e-mail com todas as postagens que utilizam esta tag.

#Best Practices

29

Follow

Best Practices recommendations on how to develop, test, deploy and manage solutions on InterSystems Data Platforms better.

Tags que sugerimos: [Melhores Práticas](#) | [Dicas e Truques](#) | [Iniciante](#) | [Tutorial](#).

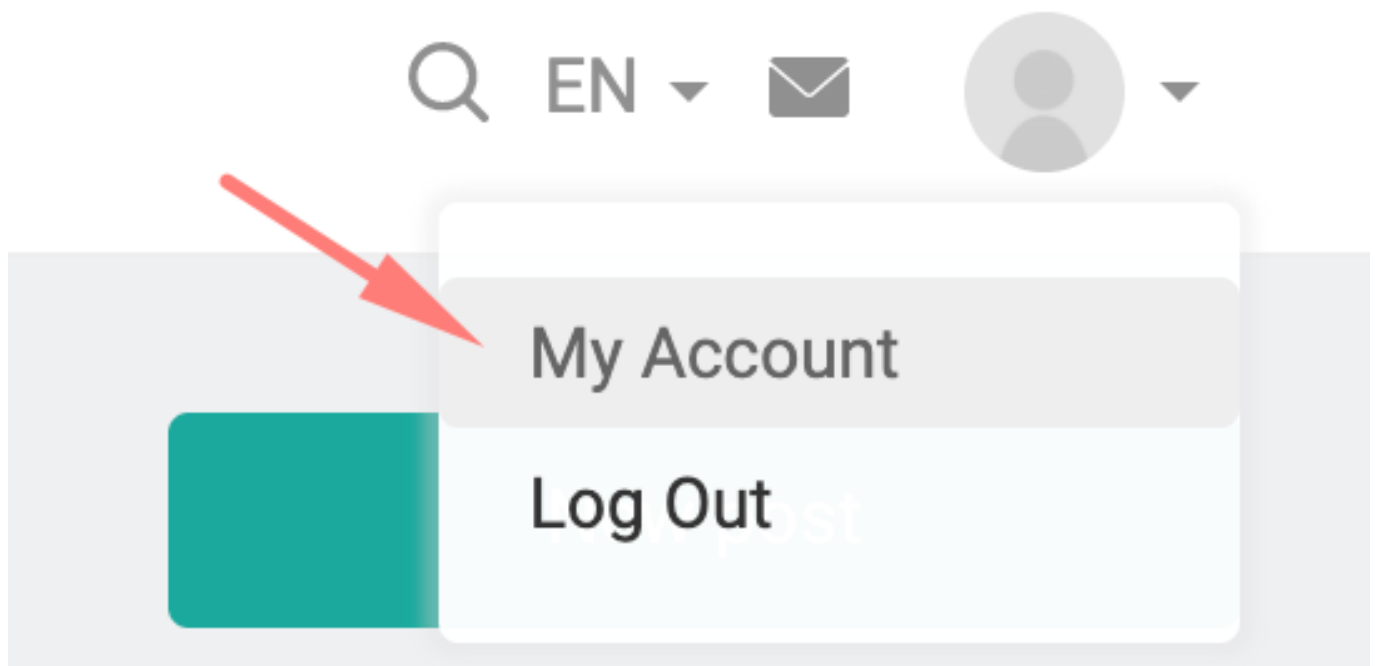
Siga as postagem que você se interessar

Seguindo uma postagem, você receberá (por e-mail) todas as atualizações feitas nesta postagem como: novos comentários, se uma segunda parte dela for publicada, ou qualquer outra atividade relacionada a postagem que você esteja seguindo.


Para seguir uma postagem você precisa apenas clicar no ícone de sino abaixo de cada postagem:

-> Como fico sabendo quais membros, tags e postagens que estou seguindo?

Para saber quais membros, tags e postagens que você segue você precisa apenas ir para sua conta, no canto superior direito:



e então selecionar "Inscrições" no menu lateral esquerdo:



Posts ▾ Events ▾ Products ▾ Jobs ▾ Members About ▾

Your profile

Posts (0)

Replies (0)

Direct messages (15)

Drafts (0)

Bookmarks (0)

Subscriptions

Followers (0)

Following (0)

Global Masters badges (0)

Mentions (0)

Edit

Settings

English

☒ Receive notifications
You can temporarily suspend notifications from being sent.

Subscribe to posts:


☒ All posts☐ Announcements☐ Questions☐ Articles☐ Discussion

Subscribe to comments:

☐ All posts☐ Announcements☐ Questions☐ Articles

E na parte de baixo desta página você poderá ver e customizar suas inscrições através das três abas - cada uma mostrando os membros, tags e postagens que você está seguindo no momento. Por exemplo, no print de tela abaixo você pode verificar que o usuário está seguindo um membro da comunidade e duas tag:

Members Tags Posts

Member name	Usertag	Subscription
 Anastasia Dyubaylo	@Anastasia.Dyubaylo	<input checked="" type="checkbox"/>

Members Tags Posts

Tag name	Follow tag	Follow comments
Best Practices	<input checked="" type="checkbox"/>	<input checked="" type="checkbox"/>
Tips & Tricks	<input checked="" type="checkbox"/>	<input checked="" type="checkbox"/>

Nota: Se você quiser seguir mambros ou tags em diferentes idiomas você precisa alterar as configurações de sua inscrição para o idioma desejado.

Adicionar postagens aos seus favoritos

Adicione a postagem que você gostar aos favoritos para que você possa acessá-la de forma mais rápida e fácil no futuro.

Se você gostar de uma postagem (artigo, pergunta ou anúncio) e gostaria de ler ele mais tarde ou guardá-lo, você pode adicioná-lo aos favoritos. Desta forma você consegue acessar a postagem de forma fácil e rápida e pode ler e reler ele quando você quiser.

Para adicionar uma postagem aos seus favoritos você precisa apenas clicar no ícone de estrela abaixo de cada postagem:

Para ver todos os seus favoritos, vá para sua conta e então para "Favoritos", no menu lateral a esquerda:

Espero que tenham gostado !

Use todas as funcionalidades da Comunidade de Desenvolvedores que podem ajudá-lo a se tornar mais um expert nas tecnologias da InterSystems.

E é claro, vocês são muito bem vindos para nos enviar novas formas e dicas de como aprender as Tecnologias InterSystems através da Comunidade de Desenvolvedores nos comentários desta postagem.

[#Developer Community Oficial](#)

URL de
origem: <https://pt.community.intersystems.com/post/como-aprender-na-comunidade-de-desenvolvedores-parte-1>